

# Anoto Group

## Delårsrapport januari – juni 2008

- Omsättningen för första halvåret 2008 uppgick till 76 (86) MSEK. Under motsvarande period 2007 ingick engångsintäkter om 37 MSEK i samband med uppgörelsen och försäljningen av det amerikanska dotterbolaget och intäkter från DNP i Japan. Omsättningen under andra kvartalet uppgick till 41 (30) MSEK.
- Koncernens bruttomarginal uppgick det första halvåret till 73 % (73), och bruttoreultatet uppgick till 55 (63) MSEK. Med justering för engångsintäkterna avseende den amerikanska verksamheten och DNP intäkten förbättrades bruttoreultatet för hela perioden med 22 MSEK. Bruttomarginalen under andra kvartalet blev 76% (65) och bruttovinsten 31 (20) MSEK.
- Resultat före av- och nedskrivningar uppgick under första halvåret till -18 (5) MSEK. För andra kvartalet uppgick resultatet efter av- och nedskrivningar till -5 (-10) MSEK.
- Resultat efter skatt uppgick under första halvåret till -28 (-4) MSEK. För andra kvartalet uppgick resultatet efter skatt till -15 (-13) MSEK.
- Resultat per aktie uppgick under första halvåret till -0,23 (-0,03) SEK. Resultatet per aktie under andra kvartalet uppgick till -0,11 (-0,10) SEK.
- Kassaflödet för första halvåret uppgick till -57 (-12) MSEK. Kassaflödet för andra kvartalet blev -36 (-2) MSEK.

### Andra kvartalet 2008 i sammandrag

- I slutet av juni ingick Anoto ett avtal med Hitachi Maxell Ltd. om ett joint venture för de japanska och asiatiska marknaderna samt förvärvade Hitachi Maxells verksamhet avseende produktion av digitala pennor. Detta förvärv kommer ge oss ett ökad försäljning och resultat då greppet stärks om den kompletta produkten genom att Anoto nu kontrollerar den större delen av värdekedjan (penna, licens och mönster).
- I april ingick Anoto ett avtal med en världsledande global tillverkare av produkter för visuell kommunikation inom produktområden som t ex whiteboards och blädderblock. Anoto kommer att leverera teknologi och digitala pennor för användning i kommande produkter. Det initiala ordervärdet motsvarar intäkter på cirka 800 000 EUR. I juli tecknades ett avtal med Group Hamelin, där det initiala ordervärdet är EUR 950 000. Härmed ingicks ytterligare ett avtal med ett ordervärde på EUR 500.000.
- Imaging Technology fortsätter att ha en hög tillväxt under 2008.
- Anoto har kommit överens med mjukvarutillverkaren Covelus om förvärv av deras routing teknologi. Anoto har förvärvat källkoderna till denna teknologi för att vidareutveckla produkten och göra den tillgänglig för AFS och andra kommande produkter.

- Anoto-partnern Livescribe har börjat distribuera Pulse™ Smartpen till återförsäljarna på den amerikanska marknaden. Pennan är också tillgänglig på Target, Target.com, Amazon.com och i Douglas Stewarts större college- och universitetsbokhandlar.

Under första halvåret 2008 har vi investerat för framtiden genom fortsatt utveckling av nästa generations penna, nya produkter och förvärv av Covelus routing teknologi. Dessa investeringar har tillsammans med en betydande lageruppbyggnad reducerat vår tillgängliga kassa med 31 MSEK utöver normala förändringar i rörelsekapital och effekten av periodens förlust. Sedan slutet av förra året erbjuder vi Forms Solutions, som är en komplett produkt innehållande penna, mjukvara och mönster. Den lageruppbyggnad som skett och förvärvet av Hitachi Maxells pen-division är i linje med denna målsättning.

## **VD Anders Norlings kommentar**

### ***Viktiga strategiska steg har tagits***

Under det första halvåret 2008 har Anoto träffat flera avtal och överenskommelser samt utvecklat nya produkter som kommer att utgöra grunden för framtida framgångar.

I juni kom Anoto och Hitachi Maxell överens om bildandet av ett joint venture bolag för verksamheten på den japanska marknaden samt att Anoto förvärvar Hitachi Maxells division för digitala pennor. Avtalet innebär att Anoto övertar all produktion av Maxells digitala penna. Maxells digitala penna är baserad på Anotos teknologi och immateriella rättigheter. Genom detta avtal kommer Anoto nu att kontrollera större delen av värdekedjan, vilket i betydande grad kommer att förbättra möjligheterna att möta kundernas krav samt påskynda processen. Vi förväntar oss kraftigt ökad försäljning och förbättrat resultat och kassaflöde.

Om vi bortser från den engångsintäkt på 37 MSEK som erhöles under de två första kvartalen 2007 ökade omsättningen med 55%. Verksamheten utvecklades dock inte i linje med våra planer under andra kvartalet, främst på grund av fördröjda aktiviteter på den japanska marknaden.

Anoto Products är vårt viktigaste framtida tillämpningsområde och representerar mer än 50% av försäljningen. Den huvudsakliga målsättningen för utvecklingen av AFS (Anoto Forms Solution) är att förkorta implementeringstiden för vår teknologi inom olika applikationer och marknader. Förvärvet av Hitachi Maxells division för digital penna och utvecklingen av nästa generations penna för Forms användare är en viktig del av kommande erbjudanden.

Fokus på "paketering" av produkter och erbjudanden fortsätter som planlagt med målsättningen att sälja penna och licens som en integrerad produkt

AFS produkten fortsätter att utvecklas och AFS 1.2 med ny funktionalitet i form av t ex dynamisk data och 'print-on-demand' kommer att lanseras under tredje kvartalet.

Konferensverktyg och whiteboard-lösningar håller på att bli ett väldigt intressant område för innovativ användning av vår teknologi och vi ser fram emot en expansion av detta område i framtiden. Under 2008 har flera överenskommelser ingåtts. Vi har haft ett framgångsrikt och nära samarbete med Hamelin sedan början av 2000- talet och det är glädjande att se Papershow som den första kommersiella utrollningen av vår nya penna.

Imaging Technology utvecklades nästan planenligt med en fördubbling av försäljningsvolymen jämfört med 2007. Detta beror på ökat användande av vår videoteknologi i mobiltelefoner och

andra produkter. Försäljningsvolymerna är beroende av tillväxten på marknaden för avancerade mobiltelefoner.

Livescribes Pulse penna för konsumentmarknaden har funnits till försäljning sedan början av sommaren och vi erhåller royalty för varje såld penna.

Sedan hösten 2007 har vi investerat 13 MSEK (av totalt 30 planerade) i utvecklingen av nästa generations digitala Forms penna. Lanseringen planeras i slutet av 2009.

Våra aktiviteter under första halvåret 2008 i form av utveckling av nästa generations penna, förvärv av Covelus routingteknologi samt betydande lagerökning har reducerat våra likvida medel med 31 MSEK utöver normala förändringar i kapital samt periodens förlust.

## Verksamheten

Verksamheten fördelas på tre tillämpningsområden:

- Anoto Products
- Technology & Licensing
- Imaging Technology

### ***Anoto Products***

<b>Belopp MSEK</b>		<b>Januari-Mars</b>	<b>April - Juni</b>	<b>Januari -Juni</b>
Nettoomsättning	2008	17	21	38
	2007	14	15	29
Bruttoresultat	2008	11	15	26
	2007	11	12	23

*Anoto Products fokuserar på system, tjänster och produkter riktade mot företag, primärt med inriktning mot formulärhantering. Anoto har en indirekt affärsmodell och säljer via partners som systemintegratörer, mjukvaruutvecklare och IT-konsulter. Dessa tillhandahåller i sin tur sina företagskunder anpassade lösningar med Anotos teknologi. Försäljning av "färdiga" produkter, bl a befintliga läs- och översättnings-pennor samt nyutvecklade produkter som t ex Anoto PenPresenters kan även ske via andra försäljnings- och distributionskanaler.*

Anoto Products fortsätter att växa, om än i något svagare takt än vi förväntat oss. Det främsta skälet är en något långsammare utveckling i Japan, där stora projekt senarelagts. Vi ser däremot en stadig tillväxt inom de viktiga marknaderna för hälsovård och läkemedel globalt med lösningar för t ex hemtjänst och kliniska prövningar. Ett exempel på det senare är Solvay Pharma S.p.A., som valt en digital pennlösning för en forskningsstudie i Italien omfattande hundratals allmänläkare.

Marknadsföringen av Anoto Products har varit intensiv. Vi har deltagit i flera internationella konferenser främst inom hälsovård, där oberoende talare har presenterat sina erfarenheter av Anotos teknologi. Vi ser fortsatt ökat intresse för digital penna och papper i olika användargrupper.

Genom en samarbetsinsats lanserade Anotos partner PaperIQ 'Anoto Digital Pen Integration Kit' på 'Wireless Enterprise Symposium 2008' i Florida. Den nya produkten underlättar snabb integration med BlackBerrys Smartphone plattform, vilket öppnar nya möjligheter för mobila lösningar i USA.

Den andra versionen av AFS (AFS 1.1) lanserades under första kvartalet. Vi håller nu på att utveckla AFS 1.2 som vi planerar lansera under tredje kvartalet.

Utvecklingen av egna och partnerbaserade produkter har resulterat i en ny produkt, Anoto PenPresenter, ett interaktivt konferensverktyg som förstärker PowerPoint presentationer. Lanseringen är planerad under tredje kvartalet.

Hamelin, den ledande tillverkaren av pappersprodukter och kontorsmaterial i Europa har placerat en initial order på Anotos digitala pennor till ett värde av 950 000 euro. Den digitala pennan är nyckelkomponenten i Hamelins nya 'Papershow' produkt. Produkten förvandlar ett pappersblock till en användarvänlig, interaktiv whiteboard.

Det nära samarbetet med OKI Printing Solution fortsätter att utvecklas och OKI utökar nu sitt erbjudande av Anoto kvalificerade produkter med C8800 serien som är den sjätte i raden att uppnå Anoto printer krav.

Försäljningen av C Techs C-Pen och Pay Pen fortskrider enligt plan.

### **Technology & Licensing**

<b>Belopp MSEK</b>	<b>Januari-Mars</b>	<b>April - Juni</b>	<b>Januari -Juni</b>
Nettoomsättning 2008	3	8	11
2007	37	6	43
Bruttoresultat 2008	2	8	10
2007	30	3	33

*Inom Technology & Licensing används Anotos teknologi för utveckling av kunders egna produkter. Hittills har dessa produkter, som bygger på en kombination av digitalt material (böcker, kort etc.) och en digital penna som möjliggör omedelbar feedback i form av tal, ljud eller liknande, riktat sig till slutkonsument. Konceptet används bl a för inlärnings- och undervisningsprodukter som är enkla, intuitiva och underhållande för användaren. Anoto har valt i sin strategi att inte vända sig till den breda konsumentmarknaden utan till företagsmarknaden.*

Livescribe påbörjade sin försäljning av Pulse Smartpen i början av sommaren och den finns nu tillgänglig på Target, Target.com, Amazon.com samt större college- och universitetsbokhandlar samt på Livescribes hemsida. Anoto erhåller royalty för varje såld penna. LeapFrogs Tag Reading System som lanserades tidigare i år finns nu tillgänglig på marknaden.

Förändrad redovisning av förutbetalda royaltyintäkter inom Technology & Licensing har medfört en förbättrad nettoomsättning med MSEK 3. Förändringen har ingen påverkan på periodens kassaflöde.

### ***Imaging Technology***

<b>Belopp MSEK</b>	<b>Januari-Mars</b>	<b>April - Juni</b>	<b>Januari -Juni</b>
Nettoomsättning 2008	15	11	26
2007	5	9	14
Bruttoresultat 2008	10	9	19
2007	3	5	8

*Imaging Technology utvecklar och säljer Anotos grundteknologi i form av ASICs och IP block. Inom detta område levererar alternativt licensierar Anoto moduler, komponenter och funktionsblock för integrering i kundens produkt eller komponent. Dessa produkter är bl a mobiltelefoner, tillbehör eller komponenter till dessa.*

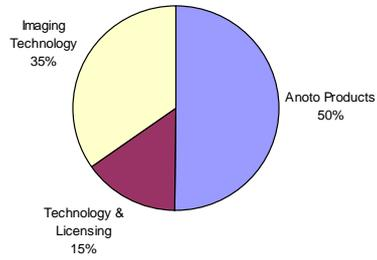
Försäljningen av mobiltelefoner innehållande Anotos videoteknologi har under slutet av 2007 börjat ta fart. Royaltyintäkterna har ökat väsentligt från slutet av 2007 och fortsatt ökning är att vänta under 2008 i takt med marknadstillväxten av avancerade mobiltelefoner. Försäljningen av mobiltelefoner med Anotos teknologi på börjades sent under år 2007.

Övriga produkter och tjänster inom Imaging Technology utvecklades enligt plan.

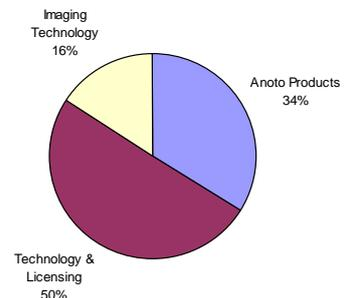
Tillämpningsområdet för Imaging Technology har fördubblat försäljningen jämfört med samma period 2007.

Vi söker aktivt nya affärsmöjligheter i samarbete med nya och existerande kunder och partners.

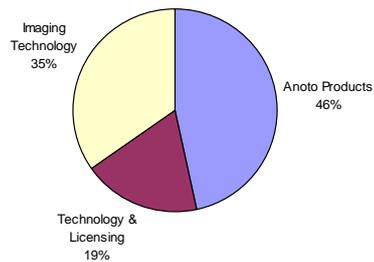
**Nettoomsättning per tillämpningsområde Jan-Juni 2008**



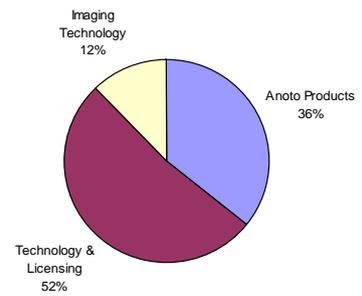
**Nettoomsättning per tillämpningsområde Jan-Juni 2007**



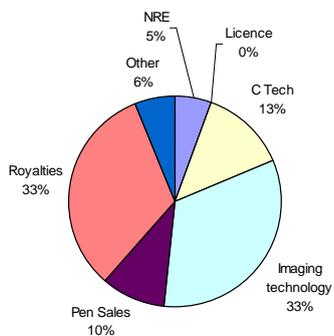
**Bruttoresultat per tillämpningsområde Jan-Juni 2008**



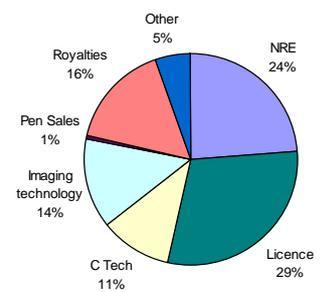
**Bruttoresultat per tillämpningsområde Jan-Juni 2007**



**Nettoomsättning per intäktslag Jan - Juni 2008**



**Nettoomsättning per intäktslag Jan-Juni 2007**



## **Andra kvartalet 2008 i siffror**

### ***Omsättning och resultat för andra kvartalet (april- juni)***

Omsättningen för andra kvartalet uppgick till 41 (30) MSEK.

Bruttoresultatet blev 31 (20) MSEK och bruttomarginalen uppgick till 76 % (65). Förändrad redovisning av förutbetalda royaltyintäkter har medfört en förbättrad nettoomsättning med MSEK 3. Förändringen har ingen påverkan på periodens kassaflöde.

Resultatet före avskrivningar blev -5 (-10) MSEK.

Försäljnings-, administrations- och forskningskostnader utgjorde -44 (-33) MSEK, varav avskrivningar svarade för -7 (-4) MSEK.

Rörelseresultatet för andra kvartalet blev -12 (-14) MSEK.

Vissa långfristiga finansiella anläggningstillgångar har skrivits ned med sammanlagt MSEK 3.

### ***Kassaflöde (april - juni)***

Kassaflödet från den löpande verksamheten uppgick under kvartalet till -21 (3) MSEK. Kassaflödet för kvartalet utgjorde -36 (-2) MSEK och har belastats med nettoinvesteringar på -15 (-3) MSEK. Kassaflödet har påverkats av periodens investeringar, det negativa resultatet och lageruppbyggnad av digitala pennor och komponenter. Sedan slutet av förra året erbjuder vi Forms Solutions, som är en komplett produkt innehållande penna, mjukvara och mönster. Den lageruppbyggnad som skett är ett led i detta produkterbudande.

### ***Finansiering och likviditet***

Koncernens likvida medel inklusive kortfristiga placeringar uppgick vid periodens slut till 74 (168) MSEK.

### ***Anoto Group AB***

Anoto Group AB utgör ett renodlat holdingbolag med ett begränsat antal koncernfunktioner och personal. Omsättningen för perioden uppgick till 8 (8) MSEK och resultatet före skatt till 1 (1) MSEK. Likvida medel inklusive kortfristiga placeringar uppgick vid periodens utgång till 17 (114) MSEK. Investeringar uppgår till 0 (0) MSEK.

## **Redovisningsprinciper**

Denna delårsrapport är upprättad i enlighet med IAS 34, Delårsrapportering. För information om tillämpade redovisningsprinciper hänvisas till årsredovisningen 2007. Redovisningsprinciperna är oförändrade jämfört med dem som tillämpades 2007.

## **Risker och osäkerhetsfaktorer**

Utöver de risker som beskrivs i Anoto Groups årsredovisning 2007, bedöms inte några väsentliga risker ha tillkommit. (Se not 2 för utförligare beskrivning av bolagets riskexponering och riskhantering.)

## **Aktiedata**

Bolagets aktie är noterad på OMX Nordiska Börs i Stockholms Small Cap-lista. Vid rapportperiodens utgång uppgår antalet aktier till 128 538 867 var till kom 3 515 500 utestående teckningsoptioner varav 0 bedöms ha ett värde per 2008-06-30.

## **Ägarstruktur**

Antalet aktieägare i Anoto Group är vid utgången av rapportperioden 7 646 och 57 % av aktierna har utländska ägare. Aktierna ägs till 90 % av institutionella och industriella ägare. De största ägarna vid rapporteringstidpunkten är SEB Enskilda ASA, Swedbank Robur fonder, DNB, Norden Technology AS, Barclays Bank och Carnegie Norway Branch. Dessa äger tillsammans 43,3 % av antalet aktier i Anoto Group.

## **Optionsprogram**

Inom ramen för olika incitamentsprogram har moderbolaget ställt ut optionsrätter. Om alla kvarstående program utnyttjas fullt ut, uppgår den totala utspädningen till ca 2,7 %.

## **Utsikter för 2008**

### ***Anders Norling, VD***

Jag ser med optimism på framtiden för Anoto. Vi har nyligen presenterat flera nya produkter och ingått samarbetsavtal som jag tror mycket på. Det nyligen kommunicerade avtalet med Hitachi Maxell angående förvärvet av deras division för digital penna utgör ett strategiskt viktigt steg mot bättre kontroll över Anotos värdekedja med ökad försäljning och resultat som följd. Den ökade andelen försäljning av Anoto-pennor i samband med formulärlicenser ger en stabilare bas och bättre intäktsflöden. Jag förväntar mig en stark tillväxt under 2008 inom området Imaging Technology. Sammantaget bedömer jag en positiv utveckling av kassaflödet under andra halvåret 2008.

## **Rapporteringsplan**

Tredje kvartalet  
Bokslutskommuniké 2008§

7 november 2008  
10 februari 2009

Årsredovisningen för 2007 finns tillgänglig på Anoto Group AB's hemsida [www.anoto.com](http://www.anoto.com). En utskrift av den digitala versionen kan rekvideras från bolaget.

Styrelsen och verkställande direktören försäkrar att halvårsrapporten ger en rättvisande översikt av företagets och koncernens verksamhet, ställning och resultat samt beskriver väsentliga risker och osäkerhetsfaktorer som företaget och de företag som ingår i koncernen står inför.

Lund den 7 augusti 2008

Märtha Josefsson

Hans Otterling  
Ordförande

Christer Fåhraeus

Håkan Eriksson

Bernard Gander

Hiroshi Yoshioka

Stein Revelsby

Anders Norling  
Verkställande direktör

Denna rapport är granskad av Anoto's revisorer, se granskningsrapport nedan

*Informationen är sådan som Anoto Group AB (publ) ska offentliggöra enligt lagen om börs- och clearing verksamhet och / eller lagen om handel med finansiella instrument. Informationen lämnades för offentliggörande den 7 augusti 2008 kl 08:30*

## **För ytterligare information**

Välkommen att delta i Anotos telefonkonferens för media och finansanalytiker den 7 augusti 2008 klockan 10.00 CET.

Dag: Torsdagen den 7 augusti 2008  
Tid: 10.00 CET  
Telefonnummer: +44 (0) 20 7162 0025  
Ange: Anoto

Eller kontakta:  
Anders Widesjö  
CFO  
Tel +46 46 540 12 34

**Anoto Group AB** (publ) org. nr. 556532-3929  
Emdalavägen 18  
223 69 Lund  
Telefon: +46 46 540 12 00  
[www.anoto.com](http://www.anoto.com)

# Revisors rapport över översiktlig granskning av finansiell delårsinformation

Till styrelsen i Anoto Group AB (publ)

Org nr 556532-3929

Vi har utfört en översiktlig granskning av bifogade balansräkning för Anoto Group AB (publ) per den 30 juni 2008 och till den hörande rapporter över resultat, förändring i eget kapital och förändring i kassaflödet under den tremånadersperiod som slutade per detta datum samt en sammanfattning av viktiga redovisningsprinciper och andra tilläggsupplysningar. Det är styrelsen och verkställande direktören som har ansvaret för att upprätta och rättvisande presentera denna finansiella delårsinformation i enlighet med IAS 34. Vårt ansvar är att uttala en slutsats om denna finansiella delårsinformation grundad på vår översiktliga granskning.

Vi har utfört vår översiktliga granskning i enlighet med Standard för översiktlig granskning (SÖG) 2410 *Översiktlig granskning av finansiell delårsinformation utförd av företagets valda revisor*. En översiktlig granskning består av att göra förfrågningar, i första hand till personer som är ansvariga för finansiella frågor och redovisningsfrågor, att utföra analytiskgranskning och att vidta andra översiktliga granskningsåtgärder. En översiktlig granskning har en annan inriktning och en betydligt mindre omfattning jämfört med den inriktning och omfattning som en revision enligt Revisionsstandard i Sverige RS och god revisionssed i övrigt har. De granskningsåtgärder som vidtas vid en översiktlig granskning gör det inte möjligt för oss att skaffa oss en sådan säkerhet att vi blir medvetna om alla viktiga omständigheter som skulle kunna ha blivit identifierade om en revision utförts. Den uttalade slutsatsen grundad på en översiktlig granskning har därför inte den säkerhet som en uttalad slutsats grundad på en revision har.

Grundat på vår översiktliga granskning har det inte kommit fram några omständigheter som ger oss anledning att anse att den bifogade finansiella delårsinformationen inte, i allt väsentligt, ger en rättvisande bild av företagets finansiella ställning per den 30 juni 2008 samt av dess finansiella resultat och kassaflöde för den tremånadersperiod som slutade per detta datum i enlighet med IAS 34.

Lund 7 augusti 2008

KPMG AB

Eva Melzig Henriksson

Auktoriserad revisor

Resultaträkning i sammandrag

Koncernen

(Belopp i tkr)	Not	Q2		Halvår		Helår	
		April - Jun 2008	April - Jun 2007	Jan - Jun 2008	Jan - Jun 2007	Jan - Dec 2007	Jan - Dec 2006
Nettomsättning		41 188	30 066	75 601	86 197	168 771	108 725
Kostnad för sålda varor / tjänster		(9 971)	(10 541)	(20 813)	(23 035)	(39 657)	(30 321)
<b>Bruttoresultat</b>		<b>31 217</b>	<b>19 525</b>	<b>54 788</b>	<b>63 162</b>	<b>129 114</b>	<b>78 404</b>
Försäljnings-, administrations- & forskningskostnader		(43 686)	(33 238)	(79 376)	(68 538)	(138 319)	(210 223)
Övriga rörelseposter		572	(485)	(670)	69	(459)	-
<b>Rörelseresultat</b>		<b>(11 896)</b>	<b>(14 198)</b>	<b>(25 258)</b>	<b>(5 307)</b>	<b>(9 664)</b>	<b>(131 819)</b>
Resultat från andelar i koncernföretag		-	(123)	-	(123)	-	-
Nedskrivning av andelar i intresseföretag		(1 686)	-	(1 686)	-	(252)	(769)
Övriga finansiella poster		(1 479)	1 002	(751)	1 389	3 269	794
<b>Resultat efter finansiella poster</b>		<b>(15 061)</b>	<b>(13 319)</b>	<b>(27 695)</b>	<b>(4 041)</b>	<b>(6 647)</b>	<b>(131 794)</b>
Minoritetens andel		483	68	546	(77)	(110)	41
<b>Resultat före skatt</b>		<b>(14 557)</b>	<b>(13 251)</b>	<b>(27 149)</b>	<b>(4 118)</b>	<b>(6 757)</b>	<b>(131 753)</b>
Skatt		9	3	(859)	(364)	(791)	(1 208)
<b>Årets resultat</b>		<b>(14 558)</b>	<b>(13 248)</b>	<b>(28 007)</b>	<b>(4 482)</b>	<b>(7 548)</b>	<b>(132 961)</b>
Årets resultat från pågående verksamhet		(14 558)	(13 248)	(28 007)	(4 482)	(7 548)	(80 602)
Årets resultat från avvecklad verksamhet	1	-	-	-	-	-	(51 879)
<b>Nyckeltal:</b>							
Bruttomarginal		75,8%	64,9%	72,5%	73,3%	76,5%	72,1%
Rörelsemarginal		Neg	Neg	Neg	Neg	Neg	Neg
Resultat per aktie (kr) <sup>1</sup>		(0,11)	(0,10)	(0,23)	(0,03)	(0,05)	(1,03)
Resultat per aktie efter utspädning (kr) <sup>1</sup>		(0,11)	(0,10)	(0,23)	(0,03)	(0,05)	(1,03)

<sup>1</sup> Nyckeltal avseende Resultat per aktie är baserat på vägt, genomsnittligt antal aktier och utestående teckningsoptioner för respektive perioder. Endast teckningsoptioner där nuvärdet på teckningskursen är lägre än stamaktiens verkliga värde ingår i underlaget.

**Balansräkning i sammandrag**

(Belopp i tkr)

 Immateriella tillgångar  
 Materiella anläggningstillgångar  
 Finansiella anläggningstillgångar  
 Övriga omsättningstillgångar  
 Likvida medel inkl kortfristiga placeringar  
**S:a Tillgångar**

 Eget kapital hänförligt till aktieägare i Anoto Group AB  
 Eget kapital hänförligt till minoritetsintresse  
 Långfristiga avsättningar  
 Långfristiga skulder  
 Kortfristiga avsättningar  
 Övriga kortfristiga skulder  
**S:a Eget kapital & skulder**
**Koncernen**

	2008-06-30	2007-06-30	2007-12-31	2006-12-31
Immateriella tillgångar	355 857	336 530	339 473	343 324
Materiella anläggningstillgångar	4 263	3 662	4 046	3 512
Finansiella anläggningstillgångar	5 160	4 916	8 883	5 080
Övriga omsättningstillgångar	82 142	61 500	80 763	45 220
Likvida medel inkl kortfristiga placeringar	74 076	167 857	131 301	179 841
<b>S:a Tillgångar</b>	<b>521 498</b>	<b>574 465</b>	<b>564 466</b>	<b>576 977</b>
Eget kapital hänförligt till aktieägare i Anoto Group AB	424 811	454 568	452 809	458 237
Eget kapital hänförligt till minoritetsintresse	1 509	2 077	2 069	1 959
Långfristiga avsättningar	-	-	-	4 150
Långfristiga skulder	1 974	557	572	578
Kortfristiga avsättningar	396	4 329	1 627	1 529
Övriga kortfristiga skulder	92 808	112 934	107 388	110 524
<b>S:a Eget kapital &amp; skulder</b>	<b>521 498</b>	<b>574 465</b>	<b>564 466</b>	<b>576 977</b>

**Förändring av eget kapital**

Ingående balans

Nyemission

Förändring minoritetsintresse

Kostnader för tilldelning av optioner

Omräkningsdifferenser

Periodens resultat

**Utgående balans**
**Koncernen**

	Jan - Jun 2008	Jan - Jun 2007	Jan - Dec 2007	Jan - Dec 2006
Ingående balans	454 878	460 196	460 196	555 690
Nyemission	-	-	-	28 596
Förändring minoritetsintresse	(560)	77	151	1 959
Kostnader för tilldelning av optioner	74	2 764	3 766	7 896
Omräkningsdifferenser	(65)	(1 910)	(1 687)	(980)
Periodens resultat	(28 007)	(4 482)	(7 549)	(132 965)
<b>Utgående balans</b>	<b>426 319</b>	<b>456 645</b>	<b>454 878</b>	<b>460 196</b>

**Kassaflödesanalys**

(Belopp i tkr)

 Resultat efter finansiella poster  
 Justering för poster som inte ingår i kassaflödet:

Förändring av avsättningar

Avskrivningar och nedskrivningar

Resultat från koncern- och intresseföretag

Kostnader för tilldelning av optioner

Övriga finansiella poster

Betald skatt

**Kassaflöde från den löpande verksamheten**
**före förändringar av rörelsekapitalet**

Förändring av rörelsekapital

**Kassaflöde från den löpande verksamheten**

Nettoinvesteringar

**Summa kassaflöde före finansiering**
**Finansiering:**

Nyemissioner

Förändring av långfristig skuld

Av minoriteten tillskjutet kapital

Övriga finansiella poster

Övriga poster

**Årets kassaflöde**

Likvida medel vid periodens början \*

**Likvida medel vid periodens slut \***

Kassaflöde från pågående verksamhet

Kassaflöde från avvecklad verksamhet

**Koncernen**

	April - Jun 2008	April - Jun 2007	Jan - Jun 2008	Jan - Jun 2007	Jan - Dec 2007	Jan - Dec 2006
Resultat efter finansiella poster	(15 061)	(13 319)	(27 695)	(4 041)	(6 647)	(131 798)
Justering för poster som inte ingår i kassaflödet:						
Förändring av avsättningar	266	(1 364)	(1 311)	(1 709)	(4 330)	(26 215)
Avskrivningar och nedskrivningar	6 505	3 780	10 101	9 907	15 912	28 317
Resultat från koncern- och intresseföretag	-	123		123	252	4
Kostnader för tilldelning av optioner	19	826	74	2 764	3 766	7 896
Övriga finansiella poster	1 479	(1 002)	751	(1 389)	(3 269)	(794)
Betald skatt	9	3	(859)	(364)	(791)	(295)
<b>Kassaflöde från den löpande verksamheten</b>	<b>(6 782)</b>	<b>(10 953)</b>	<b>(18 938)</b>	<b>5 291</b>	<b>4 893</b>	<b>(122 885)</b>
Förändring av rörelsekapital	(13 912)	13 579	(16 248)	(13 495)	(38 031)	73 642
<b>Kassaflöde från den löpande verksamheten</b>	<b>(20 694)</b>	<b>2 626</b>	<b>(35 186)</b>	<b>(8 204)</b>	<b>(33 138)</b>	<b>(49 243)</b>
Nettoinvesteringar	(14 743)	(3 345)	(22 836)	(3 129)	(16 402)	(14 190)
<b>Summa kassaflöde före finansiering</b>	<b>(35 437)</b>	<b>(719)</b>	<b>(58 022)</b>	<b>(11 333)</b>	<b>(49 540)</b>	<b>(63 433)</b>
<b>Finansiering:</b>						
Nyemissioner	-	-	-	-	-	28 596
Förändring av långfristig skuld	1 371	(37)	1 402	(21)	(6)	578
Av minoriteten tillskjutet kapital	-	-	-	-	-	2 000
Övriga finansiella poster	(1 479)	1 002	(751)	1 389	3 269	794
Övriga poster	35	(1 952)	147	(2 019)	(2 263)	(184)
<b>Årets kassaflöde</b>	<b>(35 510)</b>	<b>(1 706)</b>	<b>(57 225)</b>	<b>(11 984)</b>	<b>(48 540)</b>	<b>(31 649)</b>
Likvida medel vid periodens början *	109 586	169 563	131 301	179 841	179 841	211 490
<b>Likvida medel vid periodens slut *</b>	<b>74 076</b>	<b>167 857</b>	<b>74 076</b>	<b>167 857</b>	<b>131 301</b>	<b>179 841</b>
Kassaflöde från pågående verksamhet	(35 510)	(1 706)	(57 225)	(11 984)	(48 540)	17 686
Kassaflöde från avvecklad verksamhet	-	-	-	-	-	(49 335)

\*) Likvida medel avser kassa, bank och kortfristiga placeringar

**Nyckeltal**
**Koncernen**

	April - Jun 2008	April - Jun 2007	Jan - Jun 2008	Jan - Jun 2007	Jan - Dec 2007	Jan - Dec 2006
Årets kassaflöde (tkr)	(35 510)	(1 706)	(57 225)	(11 984)	(48 540)	(31 649)
Kassaflöde / aktie (kr) <sup>2</sup>	(0,28)	(0,01)	(0,45)	(0,09)	(0,38)	1,42
Kassaflöde / aktie (kr) efter utspädning <sup>2</sup>	(0,28)	(0,01)	(0,45)	(0,09)	(0,38)	1,40
			2008-06-30	2007-06-30	2007-12-31	2006-12-31
Soliditet			81,3%	79,1%	80,2%	79,4%
Antal aktier <sup>3</sup>			128 583 867	128 583 867	128 583 867	128 583 867
Genomsnittligt antal aktier			128 583 867	128 583 867	128 583 867	128 583 867
Eget kapital per aktie (kr) <sup>3</sup>			3,30	3,54	3,52	3,56

<sup>2</sup> Nyckeltal avseende Kassaflöde per aktie är baserat på vägt genomsnittligt antal aktier och utestående teckningsoptioner för respektive perioder. Endast teckningsoptioner där nuvärdet på teckningskursen är lägre än stamaktiens verkliga värde ingår i underlaget.

<sup>3</sup> Inklusive utestående teckningsoptioner (08-06-30: 0 st; 07-06-30: 0 st, 07-12-31: 0 st; 06-12-31: 0 st)  
Endast teckningsoptioner där nuvärdet på teckningskursen är lägre än stamaktiens verkliga värde ingår i underlaget.

**Moderbolagets resultaträkning**

(Belopp i tkr)	April - Jun 2008	April - Jun 2007	Jan - Jun 2008	Jan - Jun 2007	Jan - Dec 2007	Jan - Dec 2006
Nettoomsättning	7 764	7 691	14 857	14 971	26 155	41 513
Bruttovinst	7 764	7 691	14 857	14 971	26 155	41 513
Administrationskostnader	(7 344)	(8 097)	(13 553)	(14 848)	(26 507)	(32 473)
Rörelseresultat	420	(406)	1 304	123	(352)	9 040
Finansiella poster	293	1 799	54	1 928	9	(120 906)
Resultat efter finansiella poster	713	1 393	1 358	2 051	(343)	(111 866)
Skatt	(4)	-	(4)	-	-	-
Periodens resultat	709	1 393	1 354	2 051	(343)	(111 866)
Resultat per aktie före utspädning (kr)	0,01	0,01	0,01	0,02	(0,00)	(0,87)
Resultat per aktie efter utspädning (kr)	0,01	0,01	0,01	0,02	(0,00)	(0,87)

**Moderbolagets balansräkning**

(Belopp i tkr)	2008-06-30	2007-06-30	2007-12-31	2006-12-31
Immateriella tillgångar	745	824	804	792
Materiella anläggningstillgångar	433	147	366	190
Finansiella anläggningstillgångar	344 700	344 700	344 700	344 700
Övriga omsättningstillgångar	94 539	6 838	44 553	3 615
Likvida medel inkl kortfristiga placeringar	16 713	113 923	67 896	143 570
<b>S:a Tillgångar</b>	<b>457 130</b>	<b>466 432</b>	<b>458 319</b>	<b>492 867</b>
Eget kapital	452 090	453 132	450 737	451 080
Övriga kortfristiga skulder	5 040	13 300	7 583	41 787
<b>S:a Eget kapital &amp; skulder</b>	<b>457 130</b>	<b>466 432</b>	<b>458 319</b>	<b>492 867</b>

**Not 1 Avvecklad verksamhet - Resultat**

	April - Jun 2008	April - Jun 2007	Jan - Jun 2008	Jan - Jun 2007	Jan - Dec 2007	Jan - Dec 2006
Intäkter	-	-	-	-	-	752
Kostnader	-	-	-	-	-	(52 151)
Förlust vid avyttring av tillgångar	-	-	-	-	-	-
<b>Resultat före skatt</b>	-	-	-	-	-	<b>(51 399)</b>
Skatt	-	-	-	-	-	(480)
<b>Årets resultat från avvecklad verksamhet</b>	-	-	-	-	-	<b>(51 879)</b>

**Not 2 Avvecklad verksamhet - Kassaflöde**

	April - Jun 2008	April - Jun 2007	Jan - Jun 2008	Jan - Jun 2007	Jan - Dec 2007	Jan - Dec 2006
Resultat efter finansiella poster	-	-	-	-	-	(51 399)
Avskrivningar	-	-	-	-	-	1 107
Kostnader för tilldelning av optioner	-	-	-	-	-	4 937
Betald skatt	-	-	-	-	-	(480)
Investeringar	-	-	-	-	-	(3 500)
<b>Årets kassaflöde</b>	-	-	-	-	-	<b>(49 335)</b>